

# Addiko Bank

Addiko Business EBank  
korisničko uputstvo

## 1. Uopšteno o Addiko Business EBank

Addiko Business EBank je namijenjen razmjeni informacija i obavljanju bankarskih transakcija između poslovnog subjekta (pravnog lica) i Banke.

Prednosti Addiko Business EBank-a:

- Korištenje bankarskih usluga sa bilo kojeg mjesta u svijetu gdje postoji pristup Internetu
- Pristup Vašim računima 24 sata na dan, 7 dana u nedjelji
- Brže, jednostavnije i personalizovano obavljanje transakcija
- Addiko Business EBank omogućava on-line rad
- Ekonomičnija i brža komunikacija sa Bankom elektronskim putem
- Pristup aplikaciji sa bilo kog uređaja (računar, tablet, mobilni telefon ...) zahvaljujući funkcionalnosti prilagođavanja prikaza tzv. RWD (Responsive Web Design)

Usluge koje nudi Addiko Business EBank za pravna lica:

- pregled stanja po računima
- pregled i štampu prometa po računima
- pregled i štampu izvoda po računima, download datoteke sa izvodima
- plaćanja unutar domaćeg platnog prometa
- plaćanja unutar deviznog platnog prometa
- nalog kupoprodaja deviza
- pregled i kontrolu platnih naloga
- arhivu naloga
- kreiranje naloga po šablonu
- pregled kursne liste

Addiko Business EBank zadovoljava visoke sigurnosne standarde, transakcije se obavljaju uz sve potrebne sigurnosne mehanizme za enkripciju podataka.

## 2. Minimalne postavke za korištenje Addiko Business EBank za pravna lica

Klijent je dužan ispuniti minimalne tehničke zahtjeve za korištenje usluge, a to su:

Operativni sistem: Windows 7 ili noviji

Internet pretraživači: Internet Explore v10+, Chrome v60+, Firefox: v56+, Opera: v48+, Safari on Mac: v10.1+

Preporučena Internet brzina: minimum 1Mbps

Takođe, za rad sa eBank-om potrebna je i instalacija comtrade-ove DigSig komponente i ista se vrši sa sledećih linkova zavisno od browser-a:

# Addiko Bank

## 1. Chrome

<https://chrome.google.com/webstore/detail/digsig-native-application/dpfapjogmljlpglmpmkkmopacibdaigm> (mora se otvoriti putem Chrome-a)

[https://ecorp.addiko.me/ESignDocControls/DigSigHost\\_2.0.94.0\\_en.msi](https://ecorp.addiko.me/ESignDocControls/DigSigHost_2.0.94.0_en.msi)

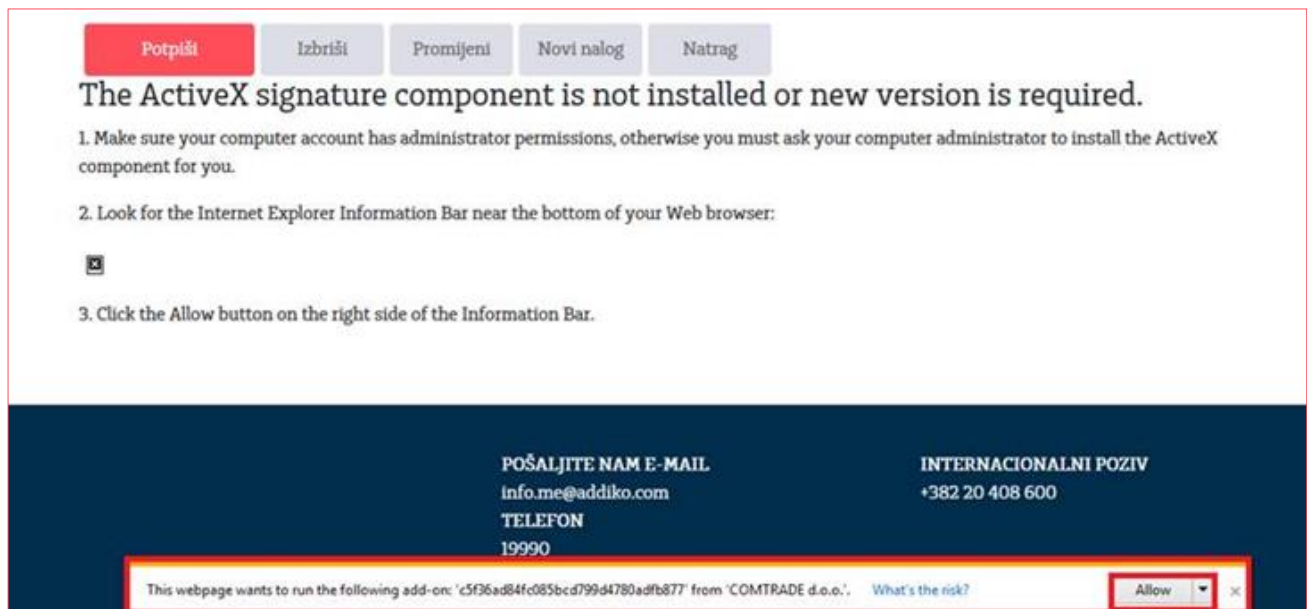
## 2. Firefox

[https://ecorp.addiko.me/ESignDocControls/DigSigFFPlugin\\_2.0.97.1\\_.xpi](https://ecorp.addiko.me/ESignDocControls/DigSigFFPlugin_2.0.97.1_.xpi)

[https://ecorp.addiko.me/ESignDocControls/DigSigHost\\_2.0.94.0\\_en.msi](https://ecorp.addiko.me/ESignDocControls/DigSigHost_2.0.94.0_en.msi)

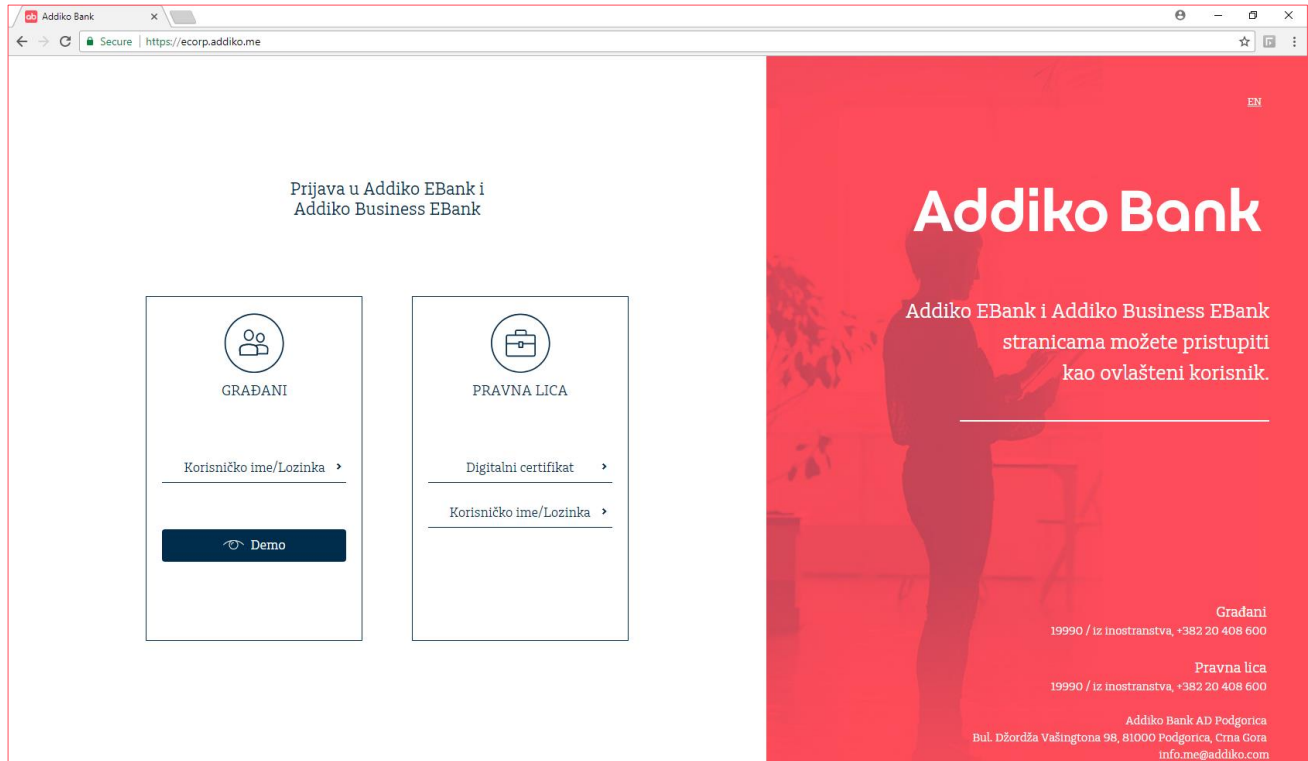
## 3. Internet explorer

Nema linka, potrebno pratiti uputstvo za instalaciju, prilikom potpisivanja prvog naloga, kao na print screenu ispod. Samo napomena, nakon prihvatanja, korisnik će biti vraćen na početni ekran za login.



## 3. Prijava u aplikaciju

Addiko Business EBank-u pristupate putem sledećih linkova: <https://ebiz.addiko.me> ili <https://ebank.addiko.me/web/> sa bilo kog uređaja (računar, tablet, mobilni telefon ...) zahvaljujući funkcionalnosti prilagođavanja prikaza tzv. RWD (Responsive Web Design)



Na pristupnoj tački za PRAVNA LICA možete odabrati ulaz Digitalnim certifikatom ili Korisničkim imenom.

Banka je uvela dodatnu opciju sigurnosti pri kojoj je potrebno unijeti još jednu OTP lozinku kod potpisivanja naloga.

## 4. Početna stranica

Početna strana u centralnom dijelu aplikacije sadrži sledeće stavke:

1. Pregled sa osnovnim podacima o:
  - računu i valuti računa,
  - statusu računa,
  - stanje računa,
  - raspoloživo stanje računa,
  - brzi link za plaćanje (kreiranje naloga)
  - pregled poslednjih 10 transakcija

Ova stavka omogućava korisniku da postavi jednu ili više firmi koje će biti automatski izabrane na svim pregledima (Omiljene firme - Favoriti).  
Odabir firme vrši se jednostavnim klikom na zvjezdicu.


Pregled

Personalizujte

Omiljene kompanije

Podešavanja

## Kompanije

 U ovom pregledu možete izabrati jednu ili više kompanija koje će biti Vaše automatski izabrane kompanije (Favoriti) na svim pregledima. Molimo izaberite Vaše kompanije.

TESTNI KLIENT	★
TESTNI KLIENT ABL	★
TESTNI KLIENT1	★

# Addiko Bank

Putem opcije Podešavanja možete izabrati račune koje želite da vam budu uvijek dostupni na pregledu na Početnoj stranici.

Pregled


Personalizujte


Prikaz po kompaniji ▾

Omiljene kompanije


Podešavanja


DOO | Računi




 **Nemanja**  
5550 0000


**EUR 780,62**  
Raspoloživi iznos  
[Detalji](#) ▾




 **Devizni racun**  
ME25 5552

**EUR 43,00**  
Raspoloživi iznos  
[Detalji](#) ▾





 **Devizni racun**  
ME25 5550

**USD 0,00**  
Raspoloživi iznos  
[Detalji](#) ▾




DOO | Kartice

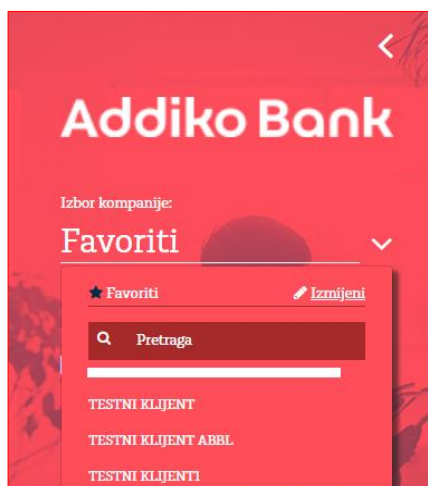


 **VISA debit card**  
5550 0090

**EUR 200,00**  
Raspoloživi iznos  
[Detalji](#) ▾

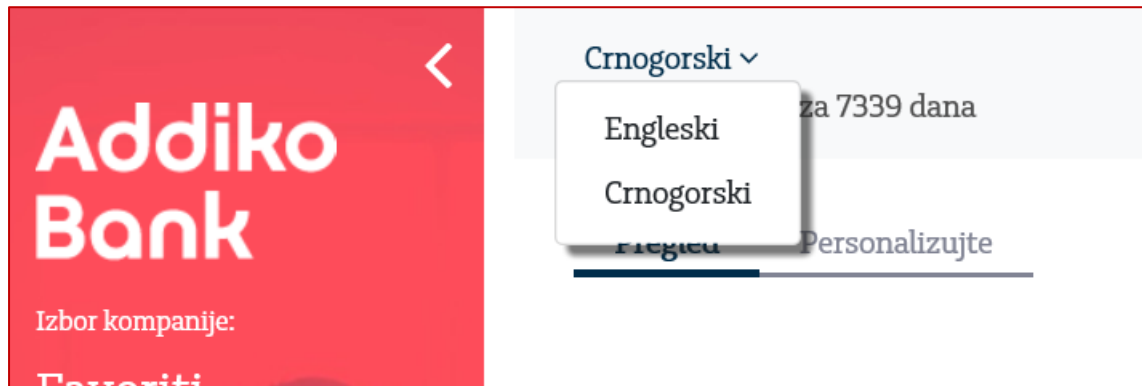


Sa lijeve strane menija iz Favorites je omogućen odabir firme po kojoj trenutno želite da radite.



### 3. Promjena jezika

Ova opcija omogućava korisniku da promjeni jezik prikaza aplikacije.



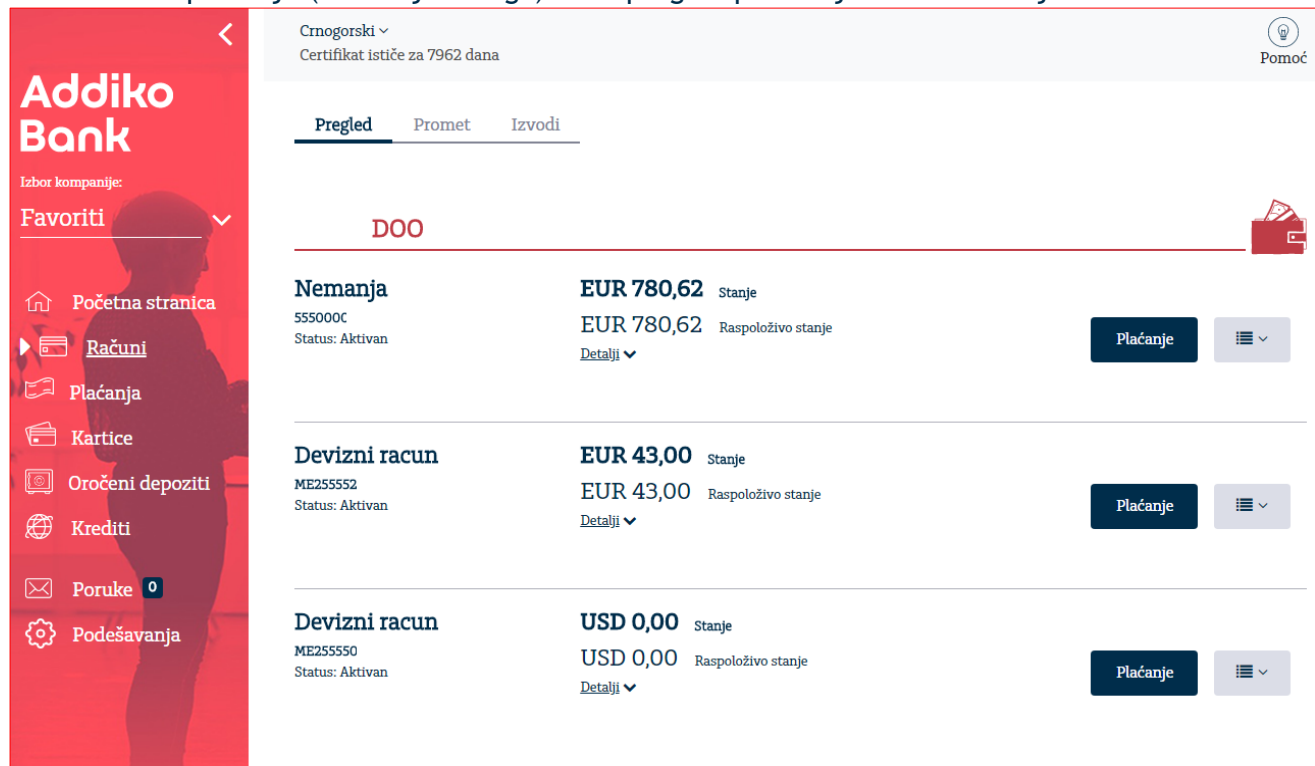
## 5. Računi

Odabirom stavke Računi sa lijeve strane dobijate prikaz kao na slici.

### 5.1. Pregled

Na Pregledu se vide računi postavljeni kao Favoriti.

Prikazuju se podaci kao na početnoj stranici, broj računa, valuta računa, status, stanje računa, kratki link za plaćanje (kreiranje naloga) kao i pregled poslednjih 10 transakcija.



## 5.2. Promet

Odabirom prometa prikazuje se račun firme, a ukoliko radite sa više firmi, iz padajućeg menija moguće je izabrati račun za koji želite izvršiti pregled prometa.

Odaberite vremenski period za koji želite izvršiti pretragu prometa nakon čega će se prikazati tabela s prikazom za željeni period.

Pregled

Promet

Izvodi

552000000362164 - TESTNI KLIJENT1 ▾

TESTNI KLIJENT

552029000 - TESTNI KLIJENT

BA3955202033 EUR - TESTNI KLIJENT

TESTNI KLIJENT1

5520000 BAM - TESTNI KLIJENT1

BA3955202033 EUR - TESTNI KLIJENT1

BA3955203012 GBP - TESTNI KLIJENT1

Klikom na bilo koji dio u okviru prikazane stavke prometa biće vam prikazani detalji prometa. Ponovnim klikom vraćate se na osnovni pregled prometa. U zaglavlju prometa, za odabrani vremenski period prikazan je ukupni promet u korist i na teret.

Promet za odabrani vremenski period možete pretražiti po određenom kriteriju pretrage (filterima), koji vam je na raspolaganju klikom na polje filtera:

Pregled

Promet

Izvodi

5550 0000 EUR - Tekuci racun ▾

Danas Sedmica Mjesec 1.1.2019. 18.3.2019.

Opis transakcije ▾

Iznos u korist: 12,07  
Iznos na teret: 9.514,00

Račun primaoca	Namjena	Referentni broj	Svi	Uplate	Isplate
1.2.2019.			Iznos od	Iznos do	
55500090 APOTEKA	NAPLATA	FT190324	Naziv primaoca/platioca	Primaoc/platilac	
31.1.2019.	Kreditna kamata	9000 0001 -201901	Poništi	Potvrdi	
3.1.2019.	Zaduženja	AZ-900			9.500,00 EUR
555000000000 DOO	FSFSF	FT1900	12,00 EUR		
55500090 APOTEKA	NAPLATA	FT1900			7,00 EUR



## 5.3. Izvodi

Nakon što ste izabrali broj računa i vremenski period za koji želite prikaz izvoda, prikazaće se svi izvodi u tom vremenskom periodu, sortirani po opadajućem redoslijedu.

Pregled

Promet

Izvodi

5550 0000 0000

EUR - Nemanja

Danas

Sedmica

Mjesec

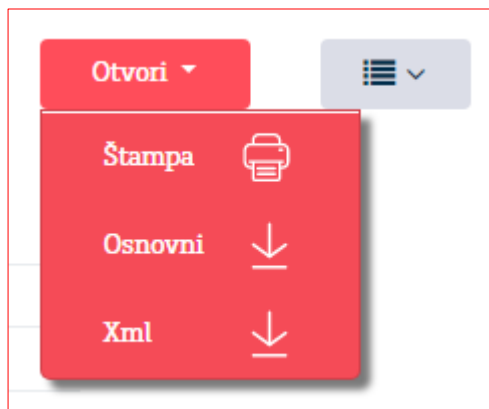
1.1.2019.

18.3.2019.

Broj izvoda	Datum izvoda	Početno stanje	Završno stanje
> <a href="#">212</a>	1.2.2019.	850,85	823,09
> <a href="#">211</a>	31.1.2019.	851,84	850,85
> <a href="#">210</a>	30.1.2019.	1.072,28	851,84

Detalje izvoda možete dobiti klikom na strelicu ispred broja izvoda. Klikom na Otvori moguće je štampati izvod, kao i u uraditi eksport/izvoz odabranog izvoda u odgovarajućem formatu.

Broj izvoda	Datum izvoda	Početno stanje	Završno stanje
▼ <a href="#">212</a>	1.2.2019.	850,85	823,09
IBAN/Broj računa	5550000000	Početno stanje	850,85 EUR
Broj izvoda	212	Završno stanje	823,09 EUR
Datum izvoda	1.2.2019.	Ukupno u korist	0,00 EUR
Odobreni limit	0,00	Ukupno na teret	-27,76 EUR
		Raspoloživo stanje	823,09



## 6. Plaćanja

Odabirom Plaćanja sa lijeve strane menija dobije se prikaz kao na slici.

### 6.1. Pregled

#### 6.1.1. Nalozi

Na Pregledu naloga za odabrani vremenski period prikazuju se kreirana plaćanja po opadajućem redoslijedu. U zavisnosti od trenutnog statusa naloga, klikom na checkbox ☐ pored naloga na raspolaganju su dodatne opcije. Npr. za naloge u statusu kreiran moguće je izvršiti pregled, kopiranje, potpis, promjenu, brisanje i štampa naloga.

Pregled						
Novi nalog   Šabloni   Prilivi						
Nalozi   Paketi						
Svi računi ▾						
Danas   Sedmica   Mjesec   1.6.2021.   14.2022.   Opis plaćanja ▾						
Referentni broj Datum kreiranja Datum valute	Uplatilac	Primalac	Opis plaćanja	Iznos	Status Izvor	
<input checked="" type="checkbox"/> 30010039 14.3.2022. 14.3.2022.	555000000000000011 TEST1	555000000000000010 TEST2	UPLATA RACUNA	58,00 EUR	Kreiran Ručni unos	
<input type="checkbox"/> 30010037 23.2.2022. 23.2.2022.	555000000000000011 TEST1	555000000000000010 TEST2	UPLAT	10,00 EUR	U Obradi Ručni unos	
<input type="checkbox"/> 30010036 31.12.2021. 31.12.2021.	555000000000000011 TEST1	555000000000000010 TEST2	TESTIRANJE	29,00 EUR	U Obradi Ručni unos	
<input type="checkbox"/> 30000049 29.12.2021. 29.12.2021.				29,00 EUR	U Obradi Ručni unos	
<input type="checkbox"/> FT21229WRXD9 10.12.2021. 10.12.2021.	555000000000000011 TEST1	555000000000000010 TEST2	Konverzija	894,95 EUR	Obraden Ručni unos	

Detalji naloga (Tip naloga, Referenca, Napomena, potpisnici) su vam na raspolaganju ukoliko kliknete na sami nalog.

Detalji

Lista potpisnika

×

Konverzija	
Broj naloga	30000040
Napomena	Nalog izvršen

Naloge je moguće pretražiti po odgovarajućem kriteriju pretrage (filteru).

Opis plaćanja

Broj transakcije

Iznos od

Iznos do

Valuta

Naziv primaoca

Račun primaoca

Tip naloga

Status

Poništi

Potvrdi

## 6.1.2. Paketi

Na Pregledu naloga klikom na ikonicu Nalozi za potpis otvara se mogućnost odabira naloga koji čekaju potpis.

PregledNovi nalogŠabloniPrilivi

NaloziPaketi

5550 0000EUR - Tekući račun

DanasSednicaMjesec24.10.2019.31.10.2019.

Opis plaćanja

Nalozi za potpis

Referentni broj	Uplatilac	Primalac	Opis plaćanja	Iznos	Status
Datum kreiranja					Izvor
Datum valute					

Tom prilikom se otvara mogućnost izbora pojedinačnih naloga kao i mogućnost izbora svih nepotpisanih naloga klikom na ikonicu Svi nalozi. Nakon odabira naloga, potrebno je kliknuti na ikonicu Potpiši odabrana plaćanja.

PregledNovi nalogŠabloniPrilivi

NaloziPaketi

5550 0000 000024 EUR - Tekući račun

DanasSednicaMjesec1.7.2021.1.4.2022.

Opis plaćanja

Svi nalozi

Potpiši odabrana plaćanjaPotpiši odabrana plaćanja

<input type="checkbox"/>	Referentni broj	Uplatilac	Primalac	Opis plaćanja	Iznos	Status
	Datum kreiranja					Izvor
	Datum valute					
<input checked="" type="checkbox"/>	30010039	555000000000000011	555000000000000010	UPLATA RACUNA	58,00 EUR	Kreiran Ručni unos
	14.3.2022.	TEST1	TEST2			
	1.4.2022.					
<input type="checkbox"/>	30000035	555000000000000011	555000000000000010	TEST KREIRANJA NOVOG SABLONA	100,00 EUR	Kreiran Ručni unos
	25.11.2021.	TEST1	TEST2			
	25.11.2021.					
<input checked="" type="checkbox"/>	30000004	555000000000000011	555000000000000010	FSKTURA BR 123 OD 123	15.000,00 EUR	Kreiran Ručni unos
	5.11.2021.	TEST1	TEST2			
	5.11.2021.					

Klik na ikonicu Potpiši odabrana plaćanja otvara ekran za unos naziva paketa i nakon klika na ikonicu Potvrdi kreira se paket.

Crnogorski  
Certifikat is

Uplatilac: CENTRC - 55500000000 EUR

Naziv liste: Paket test 3110

Odustani Potvrdi

Pomoć Datum zadnje prijave: 31.10.2019.

Pregled

Nalozi

5550 0000 0000

Danas Sedmica Mjesec 24.10.2019. 31.10.2019. Opis plaćanja Svi nalozi Potpiši odabrana plaćanja

Na osnovu kreiranog paketa u opciji Pregled kartica Paketi otvara se ekran koji pokazuje listu naloga koje paket sadrži kao i ikonica Potpiši koja služi za potpis paketa.

Crnogorski  
Certifikat ističe za 7731 dana

Pomoć

Pregled

Novi nalog

Šabloni

Prilivi

Nalozi

Paketi

Nalozi za potpis

Broj paketa: 10020740

Naziv paketa: Paket test 3110

Status paketa: Kreiran

Valuta: EUR

Ukupan broj: 2

Ukupan iznos: 7,00

Uplatilac	Primalac	Opis plaćanja	Iznos	Datum kreiranja	Datum izvršenja
555000000000	510000000000	TEST 3011	5,00 EUR	31.10.2019.	31.10.2019.
555000000000	510000000000	PROMET ROBE II	2,00 EUR	31.10.2019.	31.10.2019.

Natrag

Promjena datuma valute

Potpisi

## 6.2. Novi nalog

Opcija Novi nalog služi za kreiranje naloga. U skladu sa statusom, naloge je moguće potpisati, štampati i ispravljati.

Aplikacija nudi unos Naloga za prenos (opšti nalog), Deviznog naloga, Konverzija (kupoprodaja deviza) i Prenos datoteke.



### 6.2.1. Unos naloga u domaćoj valuti (Nalog za prenos)

Nalog za plaćanje u unutrašnjem platnom prometu može biti Nalog za prenos ili Kompenzacija i bira se kroz Tip naloga.

Unos naloga

Polja o nalogodavcu su read-only tipa i automatski se popunjavaju od strane aplikacije. Ta polja su:

1. Račun platioca
2. Detalji o kompaniji

Polja koja popunjava korisnik su:

1. **Račun primaoca** (obavezno)
2. **Svrha uplate** (obavezno)  
Navesti vrstu, broj i datum dokumenta koji je osnov transakcije
3. **Iznos** (obavezno)  
Decimalni separator je “,” ( zarez)
4. **Šifra plaćanja** (obavezno)  
Prvo polje podrazumijeva unos šifre plaćanja koji se može izabrati iz šifarnika klikom na strelicu u navedenom polju. Nakon automatskog popunjavanja opisa šifre plaćanja iz odabranog šifarnika, korisnik može ručno izvršiti korekciju opisa.
5. **Primalac** (obavezno polje)
6. **Datum izvršenja** (obavezno)  
Mora biti veći ili jednak današnjem datumu. Moguće je kreirati nalog sa datumom do maksimalno 30 dana unaprijed.
7. **Poziv na broj** -opciono polje.

Klikom na opciju “Potvrdi” nalog se unosi u bazu - prethodno se vrši provjera ispravnosti naloga od strane Addiko Business EBank aplikacije.

Ovaj nalog možete kreirati iz uzoraka, opcija „Novi nalog iz uzoraka“ unutar naloga ili iz menija Uzorci.

Popunjeni nalog je moguće pohraniti kao novi uzorak (opcija na dnu naloga).

## Opšti nalog za prenos

PregledNovi nalogŠabloniPrilivi

Nalog za prenosDevizni nalogKonverzijaOtplata kreditaPrenos datoteke

Za usluge platnog prometa naknada će biti obračunata u skladu sa službenim [cjenovnikom Banke](#).

Terminski plan

Novi nalog iz šablona ▾

Tip naloga

Nalog za prenos ▾

Uplatilac

CRNA GORA DOO

B.B.

PODGORICA

Račun platioca

5550000000 ▾

Model 1 poziv na broj (zaduženje)

▾

Svrha uplate

Šifra plaćanja

▾

IznosEUR

Primalac

▾

Račun primaoca

Adresa

Model 1 poziv na broj (odobrenje)

▾

Mjesto

Datum izvršenja

18.3.2019.

Hitno

Sačuvaj kao šablon

Odustani

Potvrdi

Nakon opcije 'Potvrdi' za uneseni nalog moguće je uraditi izmjenu, potpis, brisanje, promjeni (čime Vas vraća na pregled naloga) ili natrag.

Kada korisnik klikne na opciju „Potpiši“, radi dodatne sigurnosti vrši se ponovna provjera autentičnosti potpisnika i sredstva identifikacije. Za korisnike koji se u aplikaciju prijavljuju putem tokena, otvara se polje u kojem je neophodno ponovno unijeti novi generisani broj sa tokena.

Potvrdite potpis naloga tako što ćete unijeti dinamičku lozinku (OTP) sa identifikacionog sredstva.

OTP

Šifra (iz tokena)

Za korisnike koji se u aplikaciju prijavljuju putem digitalnog certifikata, aplikacija će tražiti potvrdu certifikata.

U slučaju ako na računu nema dovoljno sredstava za realizaciju naloga, nalog se neće odmah odbiti već će ostati na čekanju. Tokom dana, kada na računi bude dovoljno sredstava, nalog će biti realizovan. U slučaju da se do kraja dana ne obezbijedi dovoljno sredstava na računu za realizaciju naloga isti će biti odbijen.

**NAPOMENA:** Nakon što korisnik potvrdi potpis, nalog više ne može da se povuče (stornira), takođe i u slučaju da na računu nema dovoljno sredstava za realizaciju naloga isti se ne može povući (stornirati) već će biti realizovan ili odbijen na kraju dana.

## Dodatne instrukcije za prenos sa tekućeg na drugi klijentov račun u Addiko Bank

U slučaju kada korisnik želi da izvrši prenos sa tekućeg račun (računa za plaćanje u unutrašnjem platnom prometu) na neki drugi sopstveni račun (devizni račun, račun depozita ...) u Addiko Bank AD Podgorica, koristi Opšti nalog za prenos.

Razlika u odnosu na standardni Opšti nalog je da se određena polja popunjavaju na sledeći način:

1. **Račun primaoca** (obavezno i unosi se 907-55501-69)
2. **Primalac** (obavezno polje i klijent unosi svoje podatke)
3. **Poziv na broj** (obavezno polje i unosi se broj računa na koji se vrši prenos u formatu 9000.....).

Ako klijent želi da izvrši prenos na Devizni račun koji nije EUR, prvo je u obavezi prenijeti sredstva na devizni račun koji je u EUR i nakon toga kroz Konverzija deviza (6.2.4.) izvršiti prenos na ne EUR račun.



Uplatilac		Račun platioca	
KLIJENT		555-0000000-00	
ULICA BB		Model i poziv na broj (zaduženje)	
PODGORICA			
Svrha uplate	Šifra plaćanja	Iznos	
PRENOS NA DEVIZNI RACUN			EUR
Primalac		Račun primaoca	
KLIJENT		907-0000000055501-69	
ULICA BB		Model i poziv na broj (odobrenje)	
PODGORICA			900
Datum izvršenja	Hitno		
30.11.2022.	<input type="checkbox"/>		
Sačuvaj kao šablon		Odustani	Potvrdi

## Dodatne instrukcije za uplatu javnih prihoda (budžetska plaćanja)

Pod budžetskim plaćanjima se podrazumijevaju plaćanja ka svim državnim organima: Upravi policije, Ministarstvima, Poreskoj upravi, Upravi carina, lokalnim samoupravama, Agencijama...

Detalji o svim vrstama budžetskih plaćanja se mogu naći u Naredbi o načinu uplate javnih prihoda Ministarstva finansija.

Primjeri uspješno popunjenih naloga:

- Uprava policije/Poreska uprava

Tip naloga

Nalog za prenos

Uplatilac

Naziv kompanije

Adresa sjedišta

Grad

Račun platioca

555-XXXXXXXXXXXX-XX

Model i poziv na broj (zaduženje)

12345678

Svrha uplate

KAZNA 12345678 04/22

Šifra plaćanja

100

Iznos

1,00 EUR

Primalac

UPRAVA POLICIJE

Račun primaoca

84000000000008082

PODGORICA

Model i poziv na broj (odobrenje)

18

01234567-302

PODGORICA

Datum izvršenja

6.9.2022.

Hitno

**Model:**  
Kod budžetskih plaćanja unos modela je obavezan (18 ili 05 u zavisnosti od institucije ka kojoj je usmjereno plaćanje)

**Poziv na broj:** Potrebno unijeti PIB (8 karaktera) i šifru opštine (3 karaktera). Ova dva podatka potrebno je razdvojiti crticom.

- Uprava carina

Tip naloga

Nalog za prenos

Uplatilac

Naziv kompanije

Adresa sjedišta

Grad

Račun platioca

555-XXXXXXXXXXXX-XX

Model i poziv na broj (zaduženje)

05

12345678

Svrha uplate

DUG 12345678 04/22

Šifra plaćanja

300

Iznos

10,00 EUR

Primalac

UPRAVA CARINA

Račun primaoca

805000000000095502

PODGORICA

Model i poziv na broj (odobrenje)

05

35076-22-001-4009519

PODGORICA

Datum izvršenja

7.9.2022.

Hitno

**Model:**  
Kod budžetskih plaćanja unos ovog modela je obavezan samo za carinska plaćanja i on je 05.

**Poziv na broj:** Unijeti broj u skladu sa dokumentom koji je osnov transakcije.

**Model:**  
Za carinska plaćanja obavezan je unos modela 05.

**Poziv na broj:** potrebno unijeti broj u odgovarajućem formatu u skladu sa dokumentom koji je osnov transakcije.

## 6.2.3. Devizni nalog

Klikom na opciju „Devizni nalog“ otvoriće se forma naloga za devizni platni promet kao na slici:

**Platioc**  
Broj računa  
  
[Detalji platioa](#)  
Iznos naloga  
  
Valuta  
  
Datum valute  
12.3.2019.  
Svrha plaćanja - Informacije za primaoca  
  
Trošak  
  
Šifra namene  
  
Opis transakcije

**Primalac**  
Račun/IBAN  
  
Naziv/Adresa/Grad  
  
  
  
Država

**Banka primaoca**  
SWIFT/BIC  
  
Naziv/Adresa/Grad  
  
  
  
Država

Ref. broj kredita  
  
Godina kredita

Potrebno je popuniti sljedeća polja:

- Iznos naloga
- Svrha/Osnov plaćanja
- Troškovna opcija/Trošak s tim da je:

OUR - svi troškovi na teret nalogodavca

BEN - svi troškovi na teret korisnika

SHA - troškove banke nalogodavca plaća nalogodavac a ostale korisnik.

- Opis osnova plaćanja (navesti fakture, ugovor i sl. koji se plaćaju)
- Primjedba (podatak nije obavezan)
- u Detaljima primalac:

IBAN/Račun, Naziv, Adresa (podatak nije obavezan), Šifra države

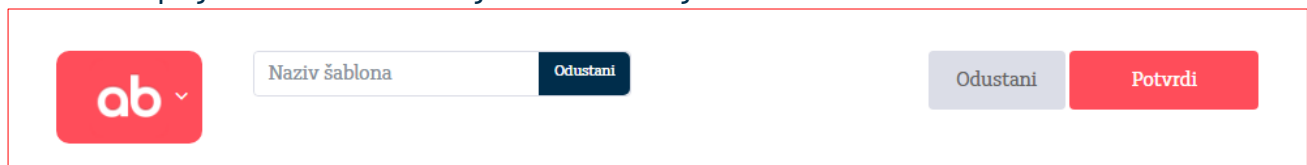
- u Podacima o banci korisnika:

Naziv, Adresa (podatak nije obavezan), SWIFT kod (podatak nije obavezan), Šifra države

Nakon što su podaci popunjeni, može se izabrati akcija na dnu ekrana, kao na donjoj slici:



Klikom na opciju “Sačuvaj kao šablon”, otvara se pretnac kao na donjoj slici gdje možete upisati naziv šablona i klikom na opciju “Potvrđi” kreirati uzorak koji se može koristiti za buduća plaćanja. Klikom na opciju “Odustani” odustaje se od kreiranja uzorka.



Klikom na opciju “Potvrđi”, nude se akcije kao na donjoj slici:



- Klikom na opciju “Izbriši” brišu se svi uneseni podaci
- Klikom na opciju “Promijeni” nudi se mogućnost izmjene podataka
- Klikom na opciju “Novi nalog” otvara se novi devizni nalog
- Klikom na opciju “Nazad” prikazuje se pregled unesenih naloga za određeni devizni račun
- Klikom na opciju “Dokumentacija” otvara se dio za unos dokumenata za osnovu plaćanja (faktura, ugovor, ponuda i sl) s tim da se može unijeti maksimalno 20 priloga a svaki prilog može sadržavati jedan ili više dokumenata. Uneseni dokumenti se mogu dodavati i brisati sve do konačnog statusa naloga: Uspješno obrađen ili Odbijen. Nalog se ne može potpisati dok nije unesen bar jedan dokument.

[Dokumentacija](#) [Izbriši](#) [Promijeni](#) [Novi nalog](#) [Nazad](#)

## Unos prateće dokumentacije

Poštovani korisniče,

Prateću dokumentaciju uz nalog međunarodnog platnog prometa pomoću ove funkcionalnosti možete preneti na server i poslati banci. Banka će uraditi potrebnu provjeru dokumentacije u cilju bržeg odobrenja realizacije vašeg naloga za međunarodni platni promet.

- 1 Tipovi dokumenata koji su dozvoljeni su PDF, WORD i IMAGE (jpg, jpeg).
- 2 Da bi vam bio omogućen potpis naloga, potrebno je da unesete bar jedan dokument.
- 3 Ukoliko banka, prilikom provjere potrebne dokumentacije, ustanovi da je potrebno unijeti dodatnu dokumentaciju, bićete obaviješteni porukom.

Klikni za upload dokumenta ili prevucite fajlove ovdje

[Odustani](#) [Potvrdi](#)

Klikom na upload dokumenata izaberemo dokument za unos sa računara, a zatim klikom na opciju “Potvrdi” unosimo dokument na server uz poruku o uspješnom slanju kao na donjoj slici:

✓ Datoteka je uspješno prenesena na server.

[Dokumentacija](#) [Potpiši](#) [Izbriši](#) [Promijeni](#) [Novi nalog](#) [Nazad](#)

## Unos prateće dokumentacije

Poštovani korisniče,

Prateću dokumentaciju uz nalog međunarodnog platnog prometa pomoću ove funkcionalnosti možete preneti na server i poslati banci. Banka će uraditi potrebnu provjeru dokumentacije u cilju bržeg odobrenja realizacije vašeg naloga za međunarodni platni promet.

- 1 Tipovi dokumenata koji su dozvoljeni su PDF, WORD i IMAGE (jpg, jpeg).
- 2 Da bi vam bio omogućen potpis naloga, potrebno je da unesete bar jedan dokument.
- 3 Ukoliko banka, prilikom provjere potrebne dokumentacije, ustanovi da je potrebno unijeti dodatnu dokumentaciju, bićete obaviješteni porukom.

Doc1.docx  
Last updated: 13/04/18

[Preuzmi](#) [Izbriši](#)

Ukupan broj unesenih dokumenata uz nalog je: 1

Stranica br: 1

Nakon uspješnog prenosa jednog ili više dokumenata, nalog možemo potpisati, izbrisati, promijeniti, kreirati novi nalog ili se vratiti nazad na pregled klikom na odgovarajuće opciju.

Klikom na opciju "Potpiši" čime nalog dobija status U obradi i poslan je Banci na dalje procesuiranje, a na vrhu naloga se nalaze detalji kao na donjoj slici:

Broj naloga: 1700001164	Status: U OBRADI
Kreator naloga: null null	Izvor: Ručni unos
Datum kreiranja: 13.4.2018.	Broj paketa: 1700001167

Dokumente možete dodavati i/li brisati do konačnog statusa naloga: Uspješno obrađen ili Odbijen.

## 6.2.4. Konverzija deviza

Klikom na opciju Konverzija/Kupoprodaja deviza otvoriće se forma naloga za kupovinu/prodaju deviza.

Računi se biraju iz pretinaca te se upisuje iznos i opis.

Iznos se unosi u polje „Valuta i iznos plaćanja“ koje je vezano za račun sa koga se vrši konverzija. U slučaju unosa iznosa u polje „Iznos plaćanja“ koje je vezano za račun na koji se vrši konverzija, nalog će biti odbijen.

Protivvrijednost koja se prikaže je informativnog karaktera i vezana je za trenutnu kursnu listu Banke.

Pregled	<b>Novi nalog</b>	Šabloni	Prilivi
Nalog za prenos	Devizni nalog	<b>Konverzija</b>	Otplata kredita    Prenos datoteke

<b>S računa</b>	<b>Na račun</b>
<b>HOLDINGS</b> ▼	<b>HOLDINGS</b> ▼
<b>Računi</b>	<b>Računi</b>
ME25555000900	ME25555000900
EUR 39.676,39 Stanje	USD 0,00 Stanje
EUR 39.676,39 Raspoloživi iznos	USD 0,00 Raspoloživi iznos

<b>Valuta i iznos plaćanja</b>	<b>Iznos plaćanja</b>
EUR <input type="text" value="900,00"/>	USD <input type="text" value="1.005,64"/>

<b>Opis</b>	<b>Datum naloga</b>
<input type="text" value="Konverzija"/>	<input type="text" value="10.12.2021."/>

Broj naloga: 1700001164

Kreator naloga: null null

Datum kreiranja: 13.4.2018.

Status: U OBRADI

Izvor: Ručni unos

Broj paketa: 1700001167

Dokumente možete dodavati i/ili brisati do konačnog statusa naloga: Uspješno obrađen ili Odbijen.

## 6.2.5. Prenos datoteke

Opcija Prenos datoteke služi za učitavanje i plaćanje većeg broja naloga kroz jedan fajl exportovan iz Vaše poslovne aplikacije. Datoteka koja se koristi za unos naloga može biti u xls ili xml formatu (struktura fajla se nalazi u prilogu).

Klikom na opciju Prenos datoteke otvoriće se forma kroz koju se učitava datoteka.

<

**Addiko Bank**

Izbor kompanije:

Favoriti

Početna stranica

Računi

**Plaćanja**

Kartice

Oročeni depoziti

eFinansiranje

Poruke 0

Podešavanja

Crnogorski

Certifikat ističe za 7362 dana

Pregled

**Novi nalog**

Šabloni

Prilivi

Nalog za prenos

Devizni nalog

Konverzija

Otplata kredita

**Prenos datoteke**

Datoteke s nalogima za domaći i platni promet sa inostranstvom iz Vaše poslovne aplikacije, možete prenijeti u Banku na obradu.

Izaberite datoteku za prenos

Odaberi

Pošalji datoteku

Procedura za prenos datoteke:

kliknite na dugme "Odaberi"

u novootvorenom prozoru odaberite željenu datoteku i potvrdite na dugme "Open"

kliknite na dugme "Pošalji datoteku" nakon čega se provjerava ispravnost formata

ukoliko imate grešaka, biće ispisane na ekranu

ukoliko je datoteka ispravna, prikazaće se poruka da je prenos uspješno izvršen

Uputstvo za korištenje Addiko Business elektronskog bankarstva za pravna lica

23

Nakon učitavanja datoteke klikom na opciju Pošalji datoteku aplikacija zahtjeva potpisivanje (pin ili tan kod) i nakon potvrde realizuje naloge iz datoteke.

The screenshot displays the Addiko Bank web application interface. On the left is a red sidebar with the 'Addiko Bank' logo and a list of menu items: 'Početna stranica', 'Računi', 'Plaćanja', 'Kartice', 'Oročeni depoziti', 'eFinansiranje', 'Poruke' (with a '0' badge), and 'Podešavanja'. The main content area has a top header with 'Crnogorski' and a dropdown arrow, and 'Certifikat ističe za 7362 dana'. Below this is a navigation bar with tabs: 'Pregled', 'Novi nalog' (selected), 'Šabloni', and 'Prilivi'. Under 'Novi nalog' are sub-tabs: 'Nalog za prenos', 'Devizni nalog', 'Konverzija', 'Otplata kredita', and 'Prenos datoteke'. An information icon and text state: 'Datoteke s nalogima za domaći i platni promet sa inostranstvom iz Vaše poslovne aplikacije, možete prenijeti u Banku na obradu.' Below this is a table with one row: 'FX\_TESTNI FAJL.xls' and an 'Odaberi' button. A red 'Pošalji datoteku' button is positioned below the table. The bottom section, titled 'Procedura za prenos datoteke:', contains instructions: 'kliknite na dugme "Odaberi"', 'u novootvorenom prozoru odaberite željenu datoteku i potvrdite na dugme "Open"', 'kliknite na dugme "Pošalji datoteku" nakon čega se provjerava ispravnost formata', 'ukoliko imate grešaka, biće ispisane na ekranu', and 'ukoliko je datoteka ispravna, prikazaće se poruka da je prenos uspješno izvršen'.

## 6.3. Šabloni/Uzorci

Aplikacija omogućava kreiranje novih naloga direktno iz uzoraka, kao i brisanje postojećih uzoraka. Odabirom „Plati“ otvara se novi nalog sa popunjenim podacima u zavisnosti od vrste naloga, koje možete promijeniti ukoliko želite, sačuvati i potpisati. Uzorci postoje za opšti /opći nalog i devizni nalog.

Kod kreiranja novog deviznog naloga na vrhu se nudi pretinac „Novi nalog iz uzorka“ kao na donjoj slici:



Pregled

**Novi nalog**

Šabloni

Prilivi

Nalog za prenos

**Devizni nalog**

Konverzija

Otplata kredita

Prenos datoteke

Za usluge platnog prometa naknada će biti obračunata u skladu sa službenim [cjenovnikom Banke](#).

[Terminski plan](#)

Novi nalog iz šablona ▾

gdje kliknemo na odgovarajući uzorak i dobijemo popunjen nalog bez iznosa:

Pregled

**Novi nalog**

Šabloni

Prilivi

Nalog za prenos

**Devizni nalog**

Konverzija

Otplata kredita

Prenos datoteke

Za usluge platnog prometa naknada će biti obračunata u skladu sa službenim [cjenovnikom Banke](#).

[Terminski plan](#)

Novi nalog iz šablona ▾

Pretraži šablone

ab

Nemanja 19122018  
510000000

ab

Nemanja 2712  
510000000

NEMANJA3011  
510000000

Uputstvo za korištenje Addiko Business elektronskog bankarstva za pravna lica

25

## 6.4. Prilivi

Na stranici Prilivi moguće je pregledati sve pristigle prilive na račune za koje je korisnik ovlašten. U datumska polja unesite željeni vremenski period, nakon čega će se pojaviti lista pristiglih priliva iz inostranstva. Izabrani priliv možete odštampati klikom na ikonu štampača. Detalje naloga možete pregledati klikom na opciju Detalji.

Pregled		Novi nalog		Uzorci		Prilivi	
Danas	Sedmica	Mjesec	01.07.2017.		16.04.2018.		
Naziv kompanije		Datum valute		Nalogoprimac/Nalogoprimatelj		Iznos	
TESTNI KLIJENT		17.10.2017.		AGRO NOVI SAD		2.356,00 EUR	<a href="#">Detalji</a>
TESTNI KLIJENT		23.8.2017.		PROMET D.O.O.		6.160,00 EUR	<a href="#">Detalji</a>

## 7. Poruke

Razmjena poruka služi za komunikaciju klijenta i Banke.

Izbor firme:  
Favoriti

Početna stranica

Računi

Plaćanja

Poruke 0

Lokalni

Primljene

Poslane

Kreiraj novu poruku

Danas Sedmica Mjesec 02.04.2018. 09.04.2018.

Svi / Pročitane / Nepročitane

obična por svima

05.04.2018 četvrtak 09:51 prijevodne

U podmeniju Primljene poruke omogućen je pregled svih primljenih poruka. Odgovor na poruku moguć je izborom opcije Odgovori.

Poruke koje ste Vi poslali, moguće je pregledati odabirom podmenija Poslane poruke. Za brisanje i ispis potrebno se pozicionirati na određenu poruku, te nakon toga odabrati željenu akciju.

Podmeni Kreiraj novu poruku služi za kreiranje nove poruke.